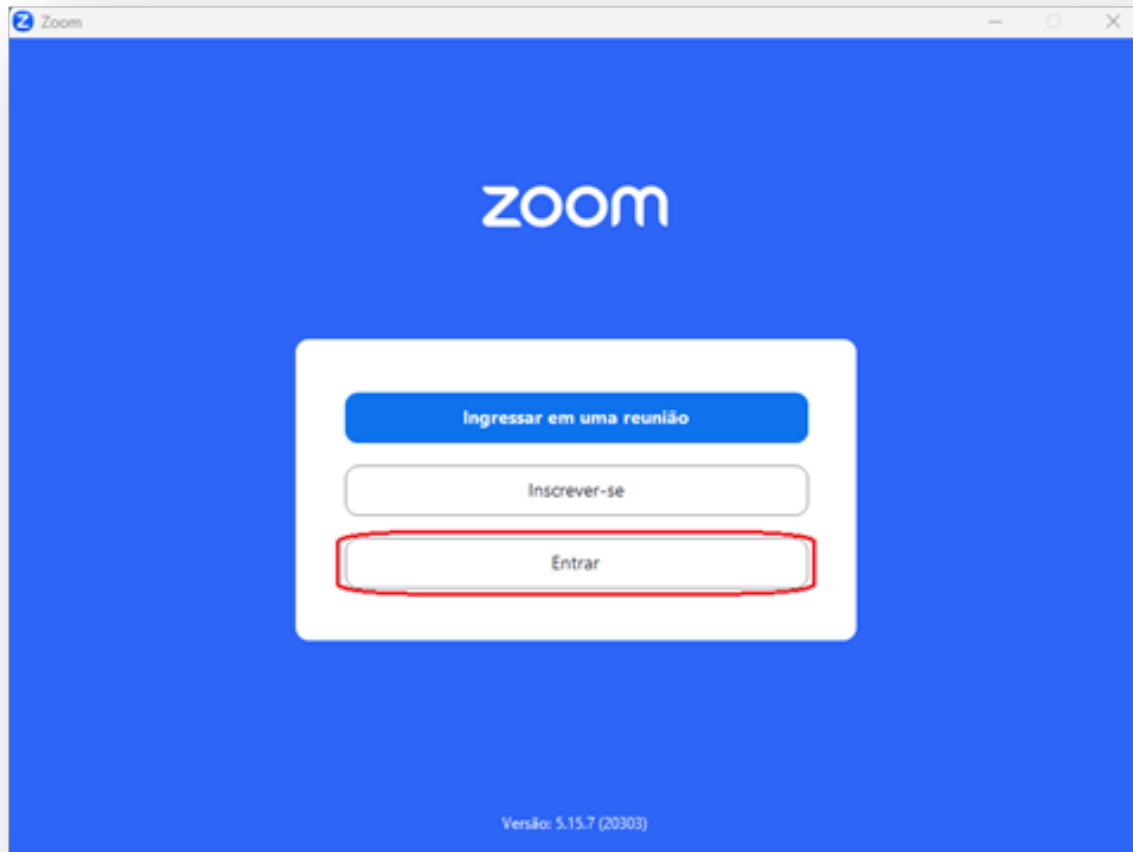


Software

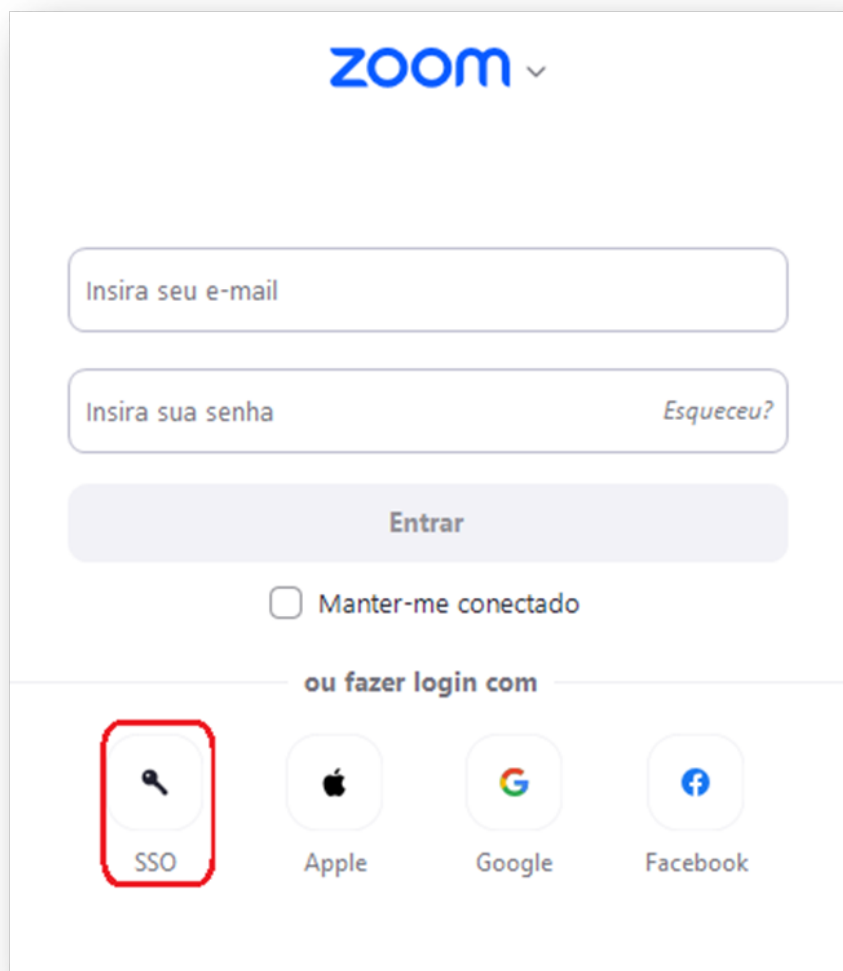
Como efetuar login na plataforma Zoom usando as credenciais institucionais?

Ao iniciar a aplicação do **Zoom** irá aparecer a seguinte janela onde que terá de optar por "**Entrar**":



Seguidamente irá aparecer o menu de login, Aqui deverá optar '**Efetuar Login com SSO**':

Software



The image shows the Zoom login page. At the top is the Zoom logo. Below it are two input fields: "Insira seu e-mail" and "Insira sua senha". To the right of the password field is a link that says "Esqueceu?". Below these fields is a large "Entrar" button. Underneath the button is a checkbox labeled "Manter-me conectado". A horizontal line separates this section from the "ou fazer login com" section. In this section, there are four icons: a key icon labeled "SSO" (which is highlighted with a red rectangle), an Apple logo labeled "Apple", a Google logo labeled "Google", and a Facebook logo labeled "Facebook".

No menu de login, deverá colocar no campo "**Efetuar login com SSO**" o seguinte: **videoconf-colibri** conforme exemplificado na imagem e **Continuar**:

Software



Fazer login com SSO

videoconf-colibri .zoom.us ▼

[Eu não sei o domínio da empresa](#)

Continuar

Irá, então, abrir uma página no browser de internet prédefinido que lhe encaminhará para o seguinte menu. Se ainda não o fez previamente, irá ter de pesquisar a organização para se autenticar ao serviço Colibri, para isso, no primeiro campo indique a Instituição a que pertence escrevendo “**IPP**” e escolha o “**Instituto Politécnico do Porto**”. No caso de já ter feito essa escolha noutras configurações anteriores, essa escolha já estará efetuada e o “**P.Porto - Instituto Politécnico do Porto**” já estará disponível para optar.

Software

RCTSaaS
REDE CIÊNCIA, TECNOLOGIA E SOCIEDADE

FCCN
Tecnologia para o Conhecimento

Autenticação Única

Selecione uma organização para se autenticar em Colibri

Your accounts [editar](#)

P.PORTO Instituto Politécnico do Porto

[Use another account](#)

[Ajuda](#) [PT](#) [EN](#) [Termos do Serviço](#)

Coloque as suas credenciais institucionais (email e respetiva palavra passe) nos respetivos campos e clique em “Entrar”:

Software

P.PORTO

Está a aceder ao serviço: RCTSaai EngineBlock

RCTSaai

Nome de utilizador ⓘ

<Sigla/Nº estudante>@isep.ipp.pt

Palavra Passe

Palavra Passe do portal.isep.ipp.pt

[Esqueceu a sua palavra passe?](#)

☐ Não memorizar credenciais

☐ Mostrar envio de cartão digital.

Entrar

[Suporte](#) [Segurança](#)

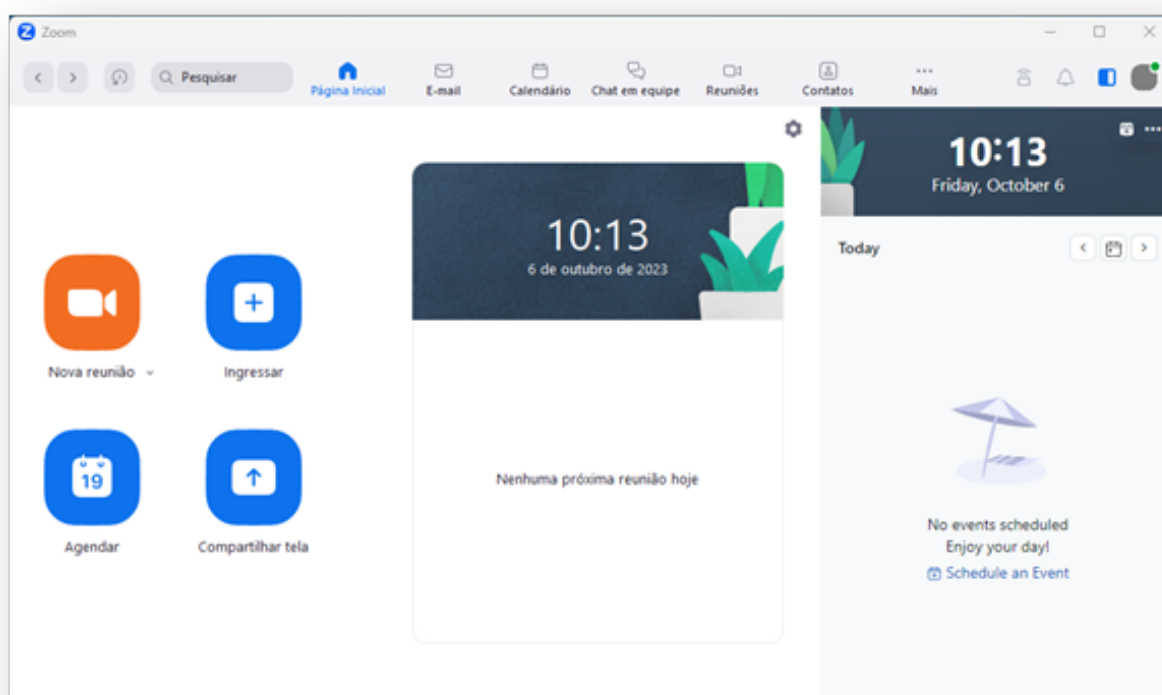
RCTSaai

Irá, agora, ser encaminhado (ainda no browser) para a página da Colibri onde apenas terá de optar por "**Entrar**":

Software



A aplicação ira abrir e partir daqui entrou no Zoom com as credenciais do ISEP.



ID de solução Único: #1046

Autor: VASCO FERNANDO LEMOS GRAÇA

Atualização mais recente: 2023-10-06 11:54