

Acesso Remoto

Acesso à Biblioteca do Conhecimento Online (b-on)

O acesso à Biblioteca do Conhecimento Online ([b-on](#)) é efetuado por VPN através do serviço EduVPN, disponibilizado pelo Politécnico do Porto (com exceção dos acessos efetuados a partir das redes internas do ISEP, eduroam ou ISEPWLAN, para os quais não é necessária a utilização de VPN).

A instalação e configuração da aplicação [EduVPN](#) pode ser realizada em sistemas Windows, macOS, Linux, Android e iOS.

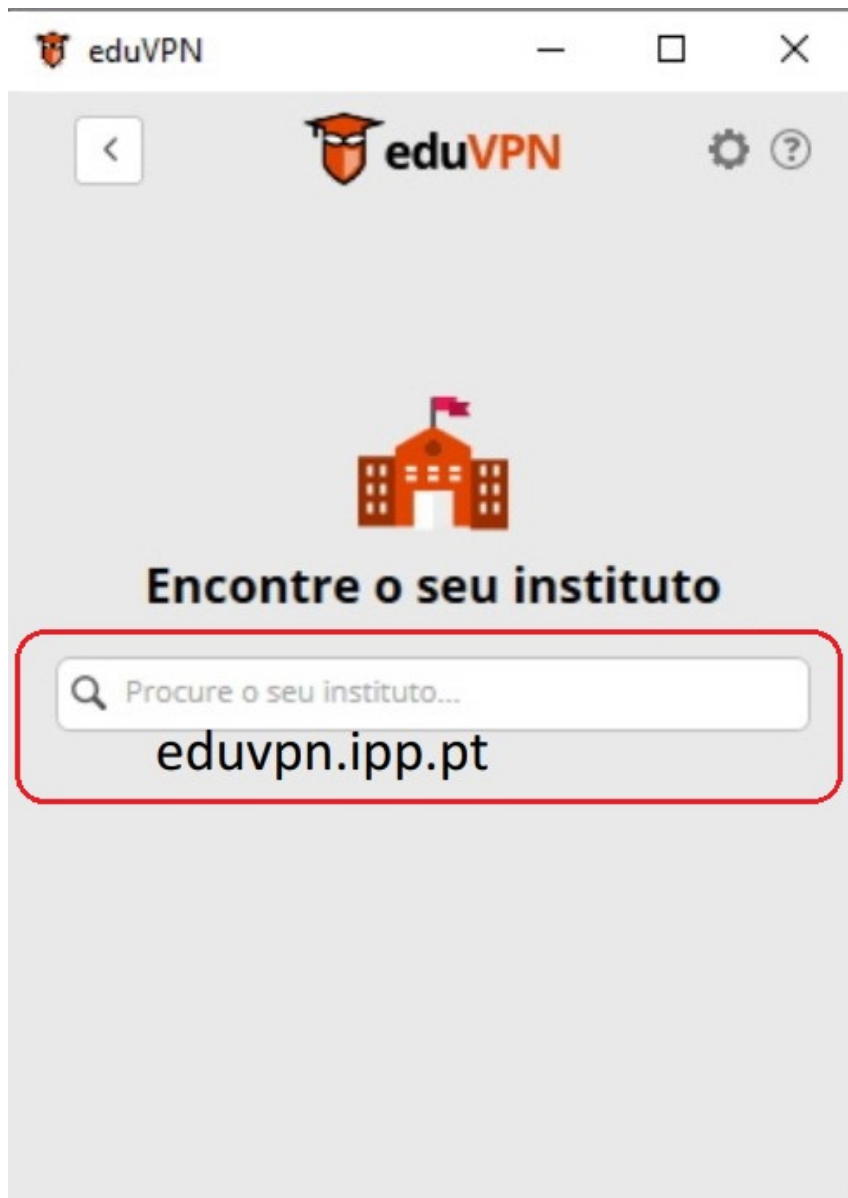
Seguem, abaixo, instruções detalhadas para instalação deste serviço (tendo por base o Sistema Operativo Windows 10):

Descarregue a aplicação EduVPN a partir do site oficial <https://www.eduvpn.org/> e proceda à sua instalação, bastando efetuar duplo clique no ficheiro descarregado e avançar, dado que esta não requer escolha de opções.

Finalizada a mesma, deve seguir os seguintes passos:

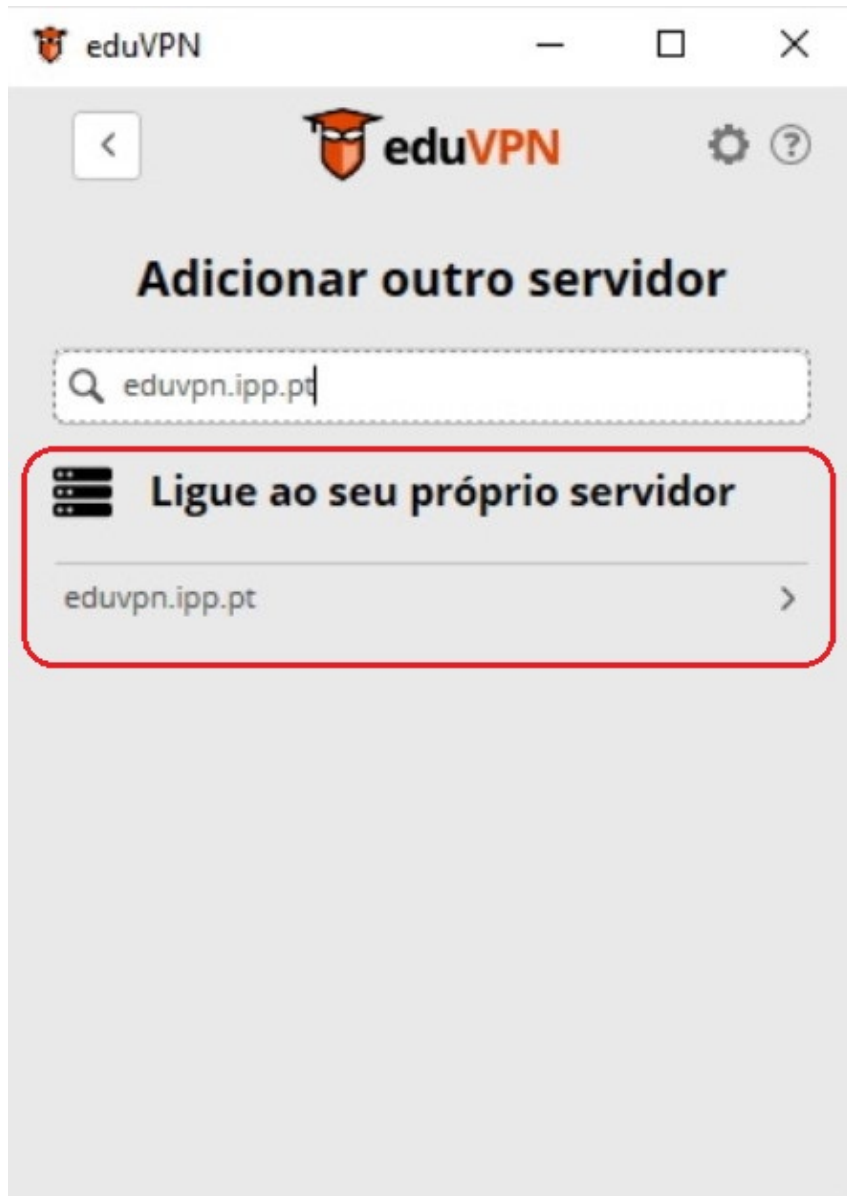
1 - De acordo com a imagem abaixo, em Encontre o seu instituto, coloque o endereço eduvpn.ipp.pt.

Acesso Remoto



2 - Na janela seguinte, clique em “eduvpn.ipp.pt” para fazer a ligação:

Acesso Remoto



3 - Será solicitada autenticação, devendo utilizar as suas credenciais institucionais (nº de estudante/sigla@isep.ipp.pt) e clique em “Entrar”:

Acesso Remoto

P.PORTO

Está a aceder ao serviço: eduvpn.ipp.pt

Nome de utilizador ⓘ

<nº de estudante/sigla>@isep.ipp.pt

Palavra Passe

.....

[Esqueceu a sua palavra passe?](#)

☐ Não memorizar credenciais

☐ Mostrar envio de cartão digital.

Entrar

[Suporte](#) [Segurança](#)

RCTSaaI

4 - No passo seguinte, aceite os termos e condições e utilização e clique em "Submeter":

Acesso Remoto

atividades relacionadas com a sua missão e atribuições, encontrando-se integrada na Rede Ciência, Tecnologia e Sociedade (RCTS). 2. O acesso à Rede de Computadores é facultado a utentes com Conta de Utilizador, diretamente usando os próprios equipamentos numa ligação à rede WiFi ou através do uso de recursos informáticos dos laboratórios ou outros equipamentos dos departamentos das escolas do P.PORTO. 3. O acesso pressupõe as responsabilidades inerentes ao uso de recursos informáticos do P.PORTO e pode ser revogado em consequência da verificação de uso inadequado. 4. Em particular, a violação das políticas do uso da Rede de Computadores no P.PORTO pode conduzir à suspensão da(s) conta(s) do utilizador e ser passível de comunicação aos órgãos próprios para efeitos de procedimento disciplinar. 5. O uso da Rede de Computadores excluirá todas as práticas que levem a diminuir o rendimento do trabalho ou do estudo de outro utilizador ou que, de algum modo, interfiram com o uso satisfatório da Rede de Computadores por outros utilizadores. 6. Pode ser necessário o uso de credencial para aceder a alguns serviços da rede de computadores, nomeadamente o serviço de impressão, onde disponível.

- **ACESSO À INTERNET** - O acesso à Internet é um privilégio disponível através da Rede de Computadores para os utentes com Conta de Utilizador, bem como aos estudantes, docentes, investigadores e funcionários das instituições participantes no projeto Eduroam, a nível europeu e mundial, e que visitam o P.PORTO. O acesso à Internet é considerado um recurso informático, aplicando-se o disposto do ponto USO DE RECURSOS INFORMÁTICOS, com as devidas adaptações. Em caso algum o acesso à Internet pode ser usado para violação de direitos de autor, nomeadamente através de partilha de ficheiros com protocolos "peer to peer", embora a utilização destes protocolos e de cópias legais dos programas que usem estes protocolos não seja em si ilícita.
- **CORREIO ELETRÓNICO** - O envio massivo de mensagens de correio eletrónico não é permitido, exceto para utilizadores devidamente autorizados. Não é ético o uso do correio eletrónico para emitir mensagens em cadeia (chain letters) ou outras mensagens de assédio ou de mero incómodo. Incluem-se nesta última classificação os falsos avisos de vírus, que não deve propagar a menos que os tenha antes confirmado (por exemplo em <http://www.symantec.com/avcenter/hoax.html>). Antes de abrir uma mensagem, o utente deve prestar especial atenção a remetentes que não conhece ou a mensagens cujo assunto lhe pareça repetido ou que tragam anexos suspeitos. Se o seu programa o permitir, passe primeiro os anexos por um detetor de vírus. As tentativas de ler o correio eletrónico de outra pessoa serão comunicadas aos órgãos competentes, para efeitos de procedimento disciplinar.
- **CONSIDERAÇÕES FINAIS** - O Instituto Politécnico do Porto considera que a violação da presente Política de Utilização Aceitável é uma ofensa séria e reserva-se o direito de suspender a Conta de Utilizador, sempre que necessário para proteger a sua Rede de Computadores dos sistemas e dos eventos que ameacem ou degradem operações. O incumprimento da presente PUA poderá ter outras consequências ao abrigo da legislação aplicável em matéria disciplinar.

Ao carregar em Aceitar os termos e condições de utilização implica a concordância e aceitação das regras que constam do documento da PUA do P.Porto.

Recusar



Aceito os termos e condições de utilização

Submeter

Politécnico do Porto

5 - Na janela seguinte escolha a duração do consentimento de envio de informação e clique em "Aceitar":

Acesso Remoto

P.PORTO

Está a aceder ao serviço:
eduvpn.ipp.pt

Informação a ser fornecida ao Serviço

Principal Name

A informação abaixo será partilhada com o serviço se prosseguir. Aceita enviar esta informação para o serviço sempre que aceder a este?

Seleccionar a duração do consentimento de envio de informação:

- ☐ Perguntar-me novamente no próximo acesso
- Aceito enviar a minha informação desta vez.
- ☒ Perguntar-me novamente se a informação a ser fornecida a este serviço mudar
- Aceito que a mesma informação seja enviada futuramente para este serviço.

Esta configuração pode ser mudada em qualquer altura na checkbox da página de autenticação.

Rejeitar

Aceitar

6 - Seguidamente clique em "Approve Application":

Approve Application

An application attempts to establish a VPN connection.

eduVPN for Windows

Only approve this when you are trying to establish a VPN connection with this application!

- Why is this necessary?

To prevent malicious applications from secretly establishing a VPN connection on your behalf, you have to explicitly approve this application first.

Approve Application

7 - Após esta autorização receberá a indicação que a aplicação foi aprovada.

The client succesfully authorized.

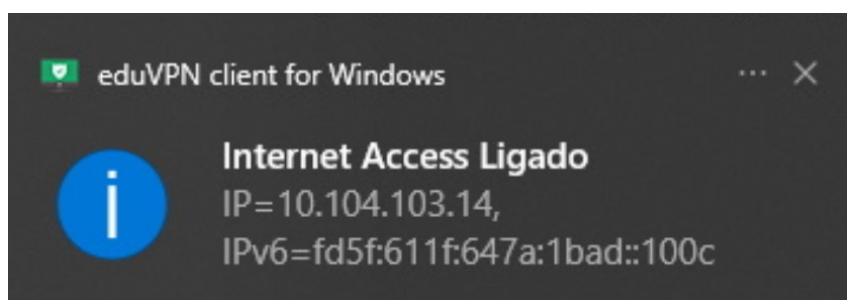
You can now close this tab.

8 - Seguidamente receberá a indicação que a ligação está a ser efetuada.

Acesso Remoto



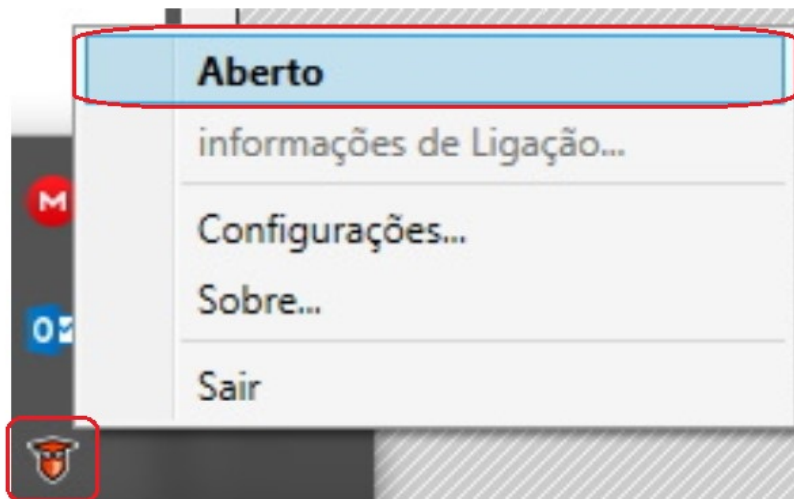
9 - Finalmente, será apresentado o estado da ligação à eduVPN.



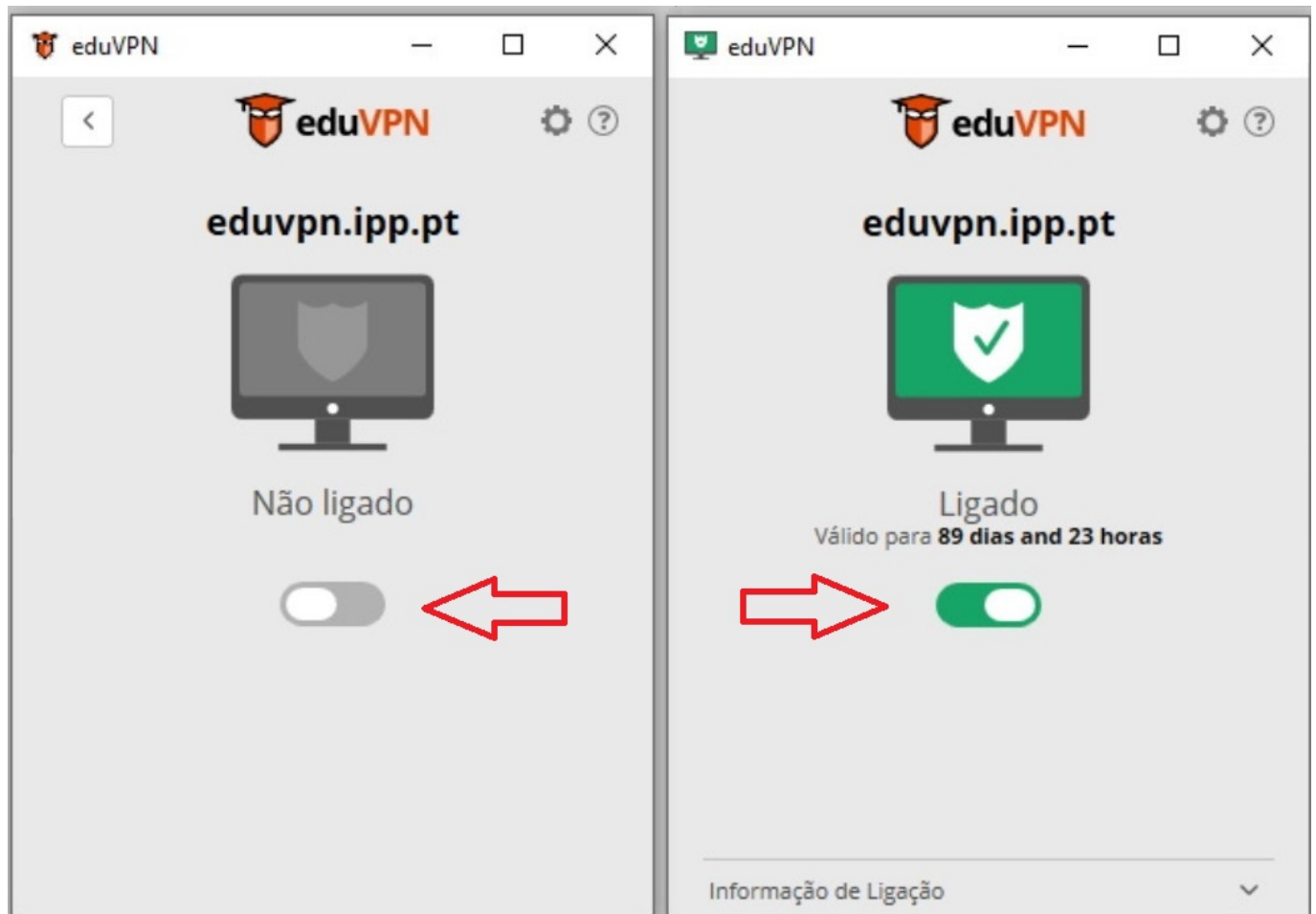
10 - Para desligar ou voltar a ligar a eduVPN.

10.1 - Desligar ou ligar, na barra de tarefas: no canto inferior direito do ecrã, clicar com o botão direito do rato no ícone da eduVPN e escolher a opção Aberto ... o que irá abrir a seguinte janela:

Acesso Remoto

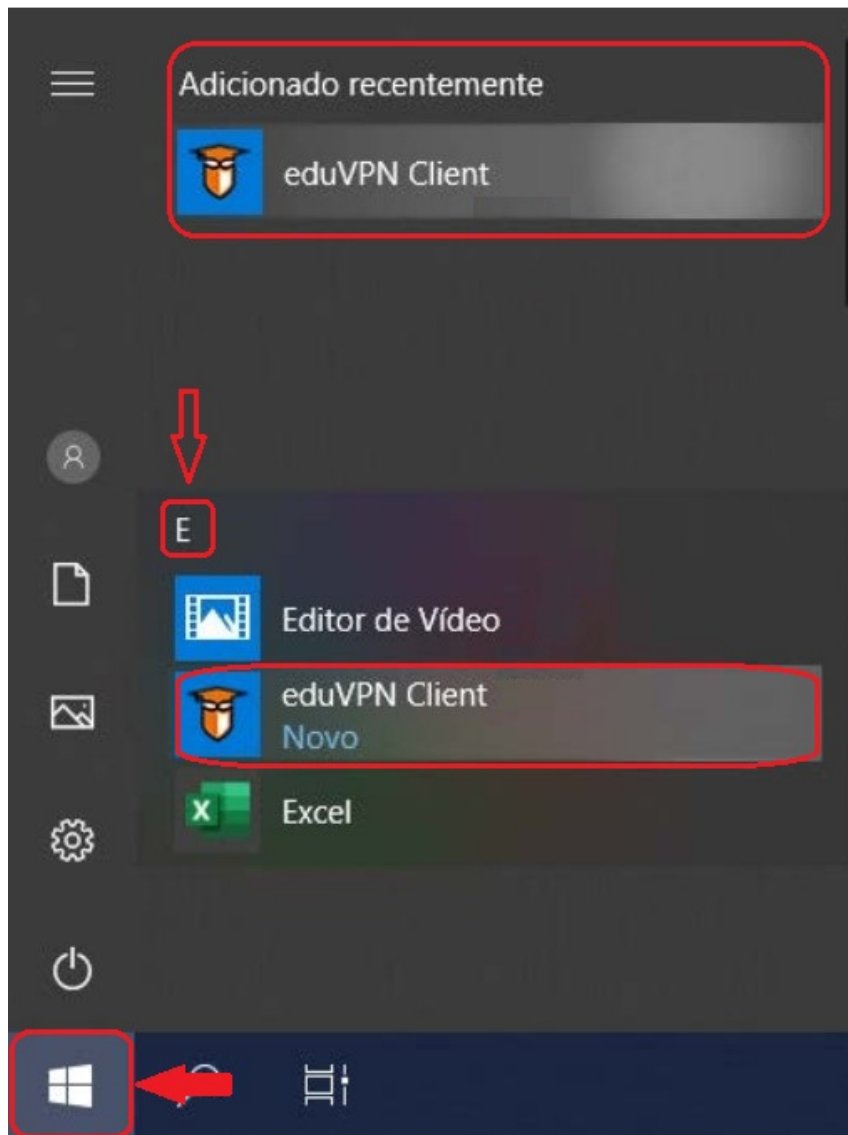


10.1.1 - Deslocando o botão para a esquerda irá desligar a VPN; para a direita, liga-a novamente.



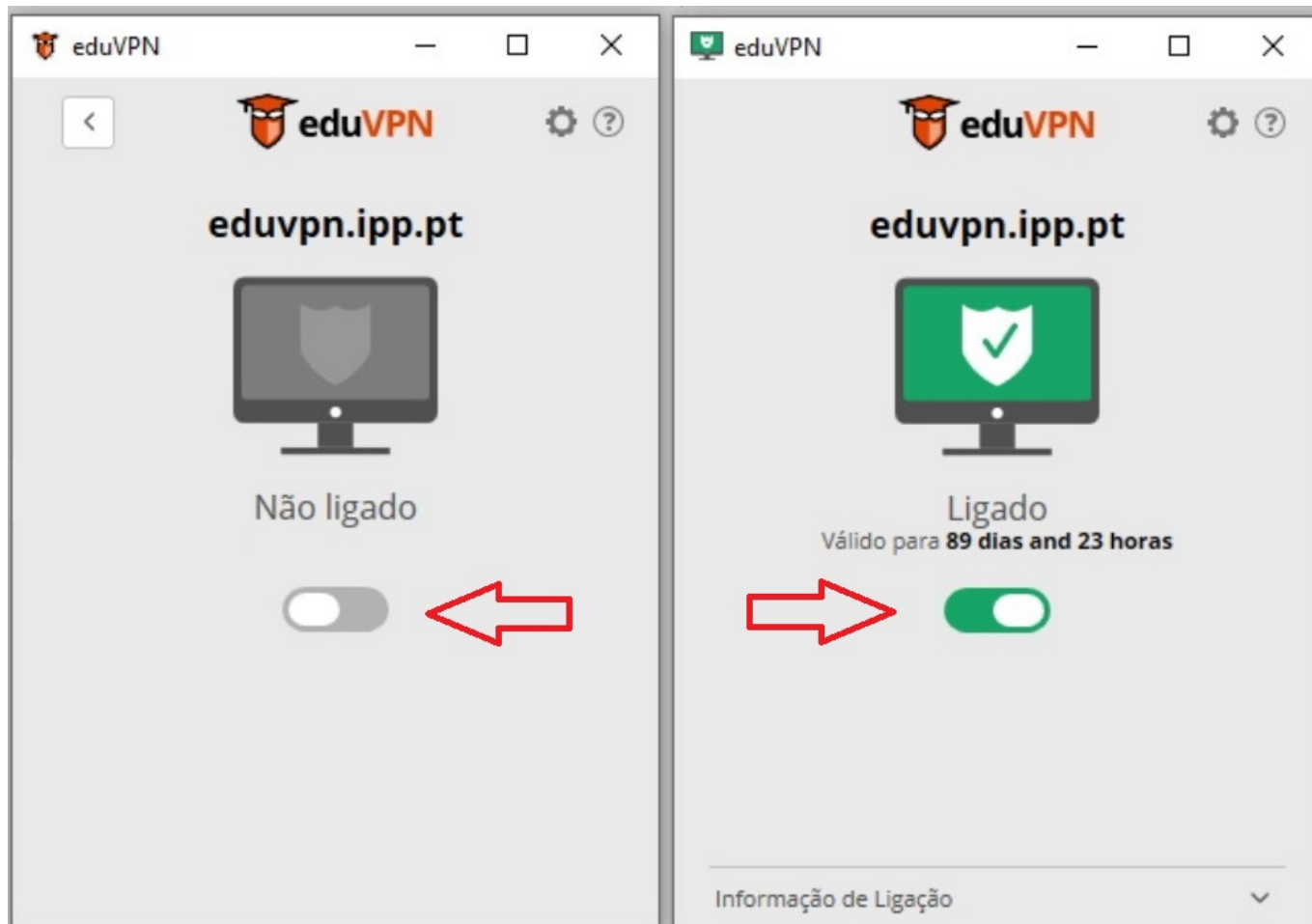
10.2 - Desligar e ligar a partir do menu iniciar: no canto inferior esquerdo, clicar no ícone do Windows -> Programas -> eduVPN Client.

Acesso Remoto



10.2.1 - Deslocando o botão para a esquerda irá desligar a VPN; para a direita, liga-a novamente.

Acesso Remoto



ID de solução Único: #1030

Autor: Vasco Graça

Atualização mais recente: 2022-05-27 14:48